

SCRUTINIO AXIOS 2018/2019

Nel seguente documento, valido per la Scuola Primaria e Secondaria di I grado, si utilizza la dicitura "Coordinatore" per individuare il Docente Coordinatore di Classe delle classi di scuola secondaria e l'insegnante prevalente di scuola primaria.

PREPARAZIONE DELLO SCRUTINIO

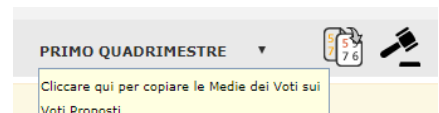
1. entro le 24 ore precedenti lo scrutinio, Accediamo al registro docente, i QUADRIMESTRE, clicchiamo su voti proposti



Ciascun docente deve accedere a VOTI PROPOSTI

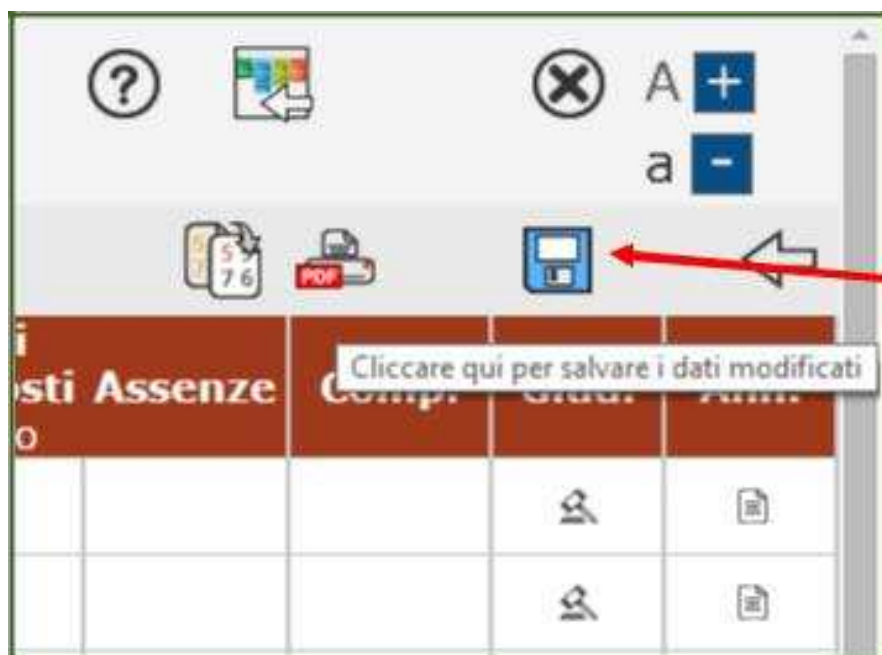
2. Per trasferire la media dei voti della disciplina ed il numero di assenze sul pannello "Voti Proposti" dello scrutinio, il docente dovrà cliccare sull'icona "quaderno" (vedi immagine seguente) ed adeguare il voto trasferito ad un numero intero.

3. Per inserire il giudizio globale del I quadrimestre, il coordinatore seleziona la classe e, se l'operazione viene effettuata in una data successiva al 31.01, seleziona "PRIMO QUADRIMESTRE" dal menù a tendina presente nel pannello principale. La procedura sarà la medesima al II quadrimestre. Quindi, dal pannello Voti Proposti, clicca sull'icona martelletto e procede all'inserimento del giudizio globale

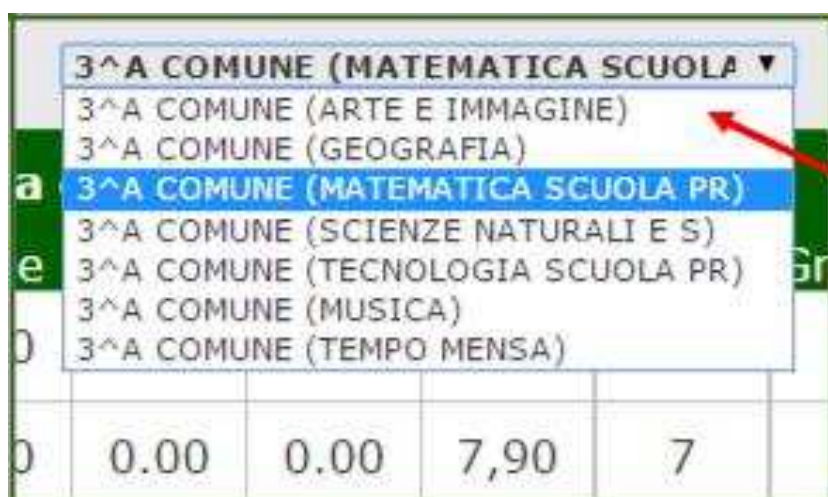


primo quadrimestre							
Classe	Altre/U	Ore Lez.	Ore Ass.	proposti Unico	Assenze	Comp.	
	0	88	0				
	0	88	3				
	0	88	4				
	0	88	0				
	0	88	5				

CLICCARE SUL PULSANTE IN ALTO PER COPIARE LE MEDIE DEI VOTI IN VOTI PROPOSTI E RIPORTARE IL VOTO AD UN NUMERO INTERO

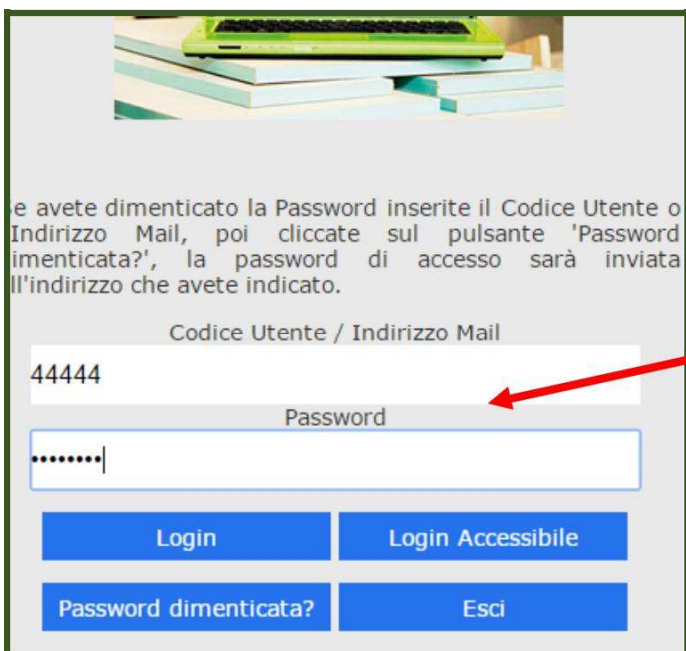


SALVARE



**Ripetere per
ogni
disciplina**
(scuola primaria)

LO SCRUTINIO



Se avete dimenticato la Password inserite il Codice Utente o Indirizzo Mail, poi cliccate sul pulsante 'Password dimenticata?'; la password di accesso sarà inviata all'indirizzo che avete indicato.

Codice Utente / Indirizzo Mail
44444

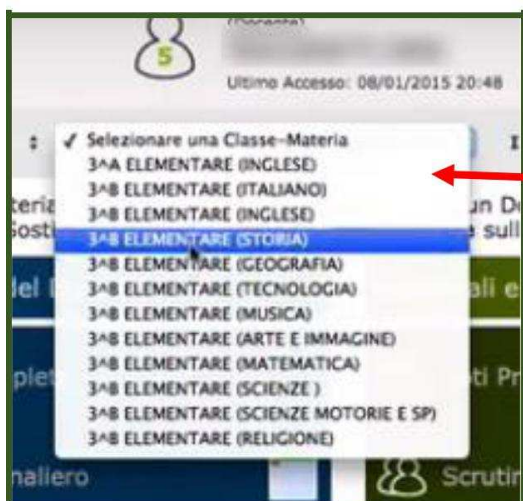
Password
.....

Login Login Accessibile

Password dimenticata? Esci

Il Coordinatore di classe accede con la propria password

Il Coordinatore di classe avrà in elenco le proprie materie e tutte quelle della classe



Cliccare su una materia qualsiasi della **classe da scrutinare**



Successivamente cliccare su **Scrutinio**

E' la prima volta che si accede al modulo scrutini per la classe 1AE.

Copiare i voti proposti su i voti definitivi?

Copia **Annulla**

La prima volta che si accede allo scrutinio dovrebbe apparire questa finestra

Cliccare **Copia** per copiare i voti proposti sui voti definitivi

E' la prima volta che si accede al modulo scrutini per la classe 1AE.

Copiare i voti proposti su i voti definitivi?

Copia **Annulla**

PRIMO QUADRIMESTRE					
DU	REL	SOS	COM	Totale	Cliccare qui per copiare i Voti Proposti sui Definitivi
U	U	U	U	Med.	
A	A	A		0	
A	A	A		0	

Cliccare sull'icona **Copiare Voti Proposti su Definitivi** (i voti definitivi possono essere modificati)

In verde compariranno i voti sufficienti e in rosso i voti insufficienti

I QUADRIMESTRE														
SAL	Scheda Alunno	LIN	ING	STO	GEO	MAT	SCI	TEC	MUSE	EDU	EDU	REL	COM	Totale Med.
		U	U	U	U	U	U	U	U	U	U	U	U	
		10	10	10	10	10	10	9	9	9	9	10		9,6
		A0	A0	A0	A0	A0	A0	A0	A0	A0	A0	A0		7,8
		7	9	8	7	8	6	7	8	9	9	ES		9,5
		A0	A0	A0	A0	A0	A0	A0	A0	A0	A0	A0		9,6
		10	9	9	8	10	10	9	10	10	10	10		9,3
		A0	A0	A0	A0	A0	A0	A0	A0	A0	A0	A0		9,6
		9	9	9	9	10	10	10	10	10	10	10		9,3
		A0	A0	A0	A0	A0	A0	A0	A0	A0	A0	A0		9,6
		9	10	9	9	9	8	10	10	10	9	9		9,4
		A0	A0	A0	A0	A0	A0	A0	A0	A0	A0	A0		8,2
		9	10	10	9	10	10	10	9	10	9	9		8,5
		A0	A0	A0	A0	A0	A0	A0	A0	A0	A0	A0		9,2
		10	10	9	9	10	9	9	9	10	10	9		
		A0	A0	A0	A0	A0	A0	A0	A0	A0	A0	A0		
		7	9	7	7	8	8	8	9	9	10	ES		
		A0	A0	A0	A0	A0	A0	A0	A0	A0	A0	A0		
		9	8	9	9	8	6	9	9	9	9	10		
		A0	A0	A0	A0	A0	A0	A0	A0	A0	A0	A0		
		9	9	8	9	10	9	9	9	10	10	9		
		A0	A0	A0	A0	A0	A0	A0	A0	A0	A0	A0		

Sono visibili tutti i voti di tutte le materie tranne il comportamento che verrà inserito in seguito

Clicchiamo su Scheda Alunno

SAL	Scheda Alunno	LIN	STO	GEO
		U	U	U
		7	8	8
		A0	A3	A8
		7	8	8
		A0	A7	A8
		8	9	9
		A0	A0	A2

Alunno

Classe

Media Voti

Scrutinio Alunno: 3A COMUNE										Tot. Ass.	% Ass.	Media
												8
Materia	S		G		O		P		A	Comp. prop.	Giudizio per materia	
	P	D	P	D	P	D	P	D				
LINGUA ITALIANA									7	7		
STORIA									8	8		
GEOGRAFIA									8	8		
SCIENZE NATURALI E S									8	8		
INGLESE									7	7		

Classe: 3A COMUNE						Totale
P			A		Comp. prop.	
D	P	D	P	D		
			7	7		Progr
			8	8		
			8	8		
			8	8		
			7	7		
			8	8		
			9	9		

Voti Proposti

Voti Definitivi

I giudizi di RELIGIONE / ATTIVITA' ALTERNATIVA e COMPORTAMENTO vanno scritti per esteso all'interno del campo GIUDIZIO PER MATERIA accedendo alla scheda alunno.

Inserimento del giudizio globale Scuola Primaria-Scuola Secondaria


Riportare il giudizio globale intermedio nello spazio sottostante alla tabella dei voti nella Scheda Alunno

Esito

Note disciplinari

Giudizio

Una volta valorizzati i campi precedenti, in basso a sinistra appare il giudizio

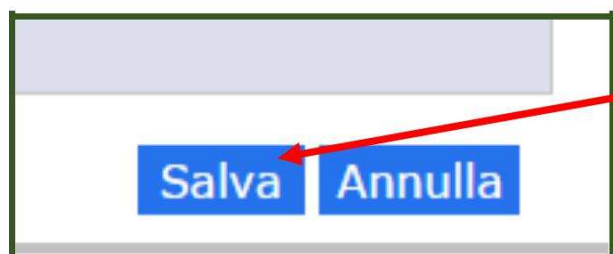


In basso troviamo **Salva** o **Annulla** e **Copia i voti proposti**

Procediamo nello scrutinio **Confermando** o **Cambiando i Voti Definitivi** risultanti dalla media matematica



G		O		P		A		Comp. prop.
P	D	P	D	P	D	P	D	
						9,88	10	
						10,0	10	
						9,67	10	
						10,0	10	
						10,0	10	
						10,0	10	
						8,67	9	
						9,00	9	
						9,00	9	



Dopo aver inserito tutti i dati, cliccare su **Salva**

Dopo aver **salvato** il pallino giallo diventa verde

3^A COMUNE (LINGUA ITALIANA)						
SAL	Scheda Alunno	LIN	STO	GEO	SCI	ING
		U	U	U	U	U
		7	8	8	8	7
		A 0	A 3	A 8	A 0	A 0
	Completato					7
		A 0	A 7	A 8	A 0	A 0
		8	9	9	9	10

Lo scrutinio dell'alunno è completo, tutte le materie hanno il voto definitivo. Si procede allo stesso modo per tutti gli alunni.

SAL	Scheda Alunno	LIN	STO	GEO	SCI	ING	MAT	ART	TEC	MUS	EDU	REL	SOS	COM	Totali Med.
		U	U	U	U	U	U	U	U	U	U	U	U	U	
		7	8	8	8	7	8	9	8	8	9	BUON		BUON	7,8
		A 0	A 2	A 0	A 0	A 0	A 0	A 4	A 0	A 0	A 0	A 0	A 0	BUON	7,4
	Completato	7	8	8	7	7	7	8	7	8	8	BUON		BUON	7,4
		A 0	A 7	A 8	A 0	A 0	A 0	A 4	A 0	A 0	A 0	A 0	A 0	BUON	7,4
		8	9	9	9	10	8	9	9	9	9	DIST		DIST	8,7
		A 0	A 0	A 2	A 0	A 0	A 0	A 0	A 0	A 0	A 0	A 0	A 0	DIST	8,7

Una volta effettuato lo scrutinio dell'intera classe, quando nello **stato di avanzamento** non c'è più il pallino giallo ma la voce **completato**, possiamo procedere.



Clicchiamo sull'icona in alto a destra per gestire lo scrutinio

Inseriamo la data, l'ora di inizio, l'ora di fine e il numero di verbale

Dati chiusura scrutinio Azioni Gestione documenti

Scrutinio della classe: []

Data 26/06/2015 Ora inizio 07:15 Ora fine 09:15
 Aula 12 Verbale Nr. 1

Salva dati verbale

Nr.	Cognome e nome	Ass. Sostituito da	Materia
01 Dirigente scolastico	[]	<input type="checkbox"/>	
02 Segretario	Segretario	<input type="checkbox"/>	
03 Coordinatore	[]	<input type="checkbox"/>	
04 Docente	[] (Compresente)	<input type="checkbox"/>	[] GEOGRAFIA SC
05 Docente	[] (Compresente)	<input type="checkbox"/>	[] LINGUA ITALIAN
06 Docente	[] (Compresente)	<input type="checkbox"/>	[] SOSTEGNO NEI
07 Docente	[] a (Compresente)	<input type="checkbox"/>	RELIGIONE CATTOLICA
08 Docente	[]	<input type="checkbox"/>	SOSTEGNO NELLA SCUOLA PRIM
09 Docente	[]	<input type="checkbox"/>	

Controlliamo che cognome e nome degli insegnanti siano corretti e che l'associazione docente-materia sia esatta

Nr.	Cognome e nome	Ass. Sostituito da	Materia
01 Dirigente scolastico	Cucugliato Maria Grazia	<input type="checkbox"/> 1	2
02 Segretario	Segretario	<input type="checkbox"/>	3
03 Coordinatore	De Giorgi Anna	<input type="checkbox"/>	

Se dovessero esserci docenti assenti, inserire la spunta (1) e il nome del sostituto (2) con la materia di insegnamento (3)

Dati chiusura scrutinio Azioni Gestione documenti

Scrutinio della classe: []

Data 26/06/2015 Ora inizio 07:15 Ora fine 09:15
 Aula 12 Verbale Nr. 1

Salva dati verbale

Completati gli inserimenti, cliccare su "Salva dati verbale"

Dati chiusura scrutinio **Azioni** Gestione documenti

Scrutinio della classe:

Data 26/06/2015 Ora inizio 07:15
 Aula 12 Verbale Nr. 1

Clicchiamo su
Azioni


Cliccando su
PDF, il
tabellone
degli scrutini
verrà salvato
sul PC.

Dati chiusura scrutinio **Azioni** Gestione documenti

Scrutinio della classe:

 Stampa tabellone

Selezionare il verbale da stampare
 Verbale_primaria_classi_1_2_3_4_5  

 Blocca scrutinio

Aprire il file e stamparlo verificando che l'orientamento del foglio sia
ORIZZONTALE

Tabellone scrutini

re

SCUOLA PRIMARIA
"A. DIAZ" - VERNOLE ASSOCIATA A I.C. VERNOLE

Tabellone valutazioni
secondo quadrimestre

A.S.:
2014/2015

ALUNNI

LINGUA ITALIANA

ITALIANO

INGLESE

MATEMATICA

SCIENZE

STORIA

CITTADINANZA

ARTE E IMMAGINE

TECNOLOGIA

MUSICA

EDUCAZIONE FISICA

INGLESE EUROPEO

ROMANEO

COMPORTAMENTO

U

Ass.

U

Ass.

U

Ass.

U

Ass.

U

Ass.

U

Ass.

U

Ass.

U

Ass.

U

Ass.

U

Ass.

U

Ass.

U

Ass.

U

Ass.

U

Ass.

U

Ass.

U

Ass.

U

Ass.

U

Ass.

U

Ass.

U

Ass.

U

Ass.

U

Ass.

U

Ass.

U

Ass.

U

Ass.

U

Ass.

U

Ass.

U

Ass.

U

Ass.

U

Ass.

U

Ass.

U

Ass.

U

Ass.

U

Ass.

U

Ass.

U

Ass.

U

Ass.

U

Ass.

U

Ass.

U

Ass.

U

Ass.

U

Ass.

U

Ass.

U

Ass.

U

Ass.

U

Ass.

U

Ass.

U

Ass.

U

Ass.

U

Ass.

U

Ass.

U

Ass.

U

Ass.

U

Ass.

U

Ass.

U

Ass.

U

Ass.

U

Ass.

U

Ass.

U

Ass.

U

Ass.

U

Ass.

U

Ass.

U

Ass.

U

Ass.

U

Ass.

U

Ass.

U

Ass.

U

Ass.

U

Ass.

U

Ass.

U

Ass.

U

Ass.

U

Ass.

U

Ass.

U

Ass.

U

Ass.

U

Ass.

U

Ass.

U

Ass.

U

Ass.

U

Ass.

U

Ass.

U

Ass.

U

Ass.

U

Ass.

U

Ass.

U

Ass.

U

Ass.

U

Ass.

U

Ass.

U

Ass.

U

Ass.

U

Ass.

U

Ass.

U

Ass.

U

Ass.

U

Ass.

U

Ass.

U

Ass.

U

Ass.

U

Ass.

U

Ass.

U

Ass.

U

Ass.

U

Ass.

U

Ass.

U

Ass.

U

Ass.

U

Ass.

U

Ass.

U

Ass.

U

Ass.

U

Ass.

U

Ass.

U

Ass.

U

Ass.

U

Ass.

U

Ass.

U

Ass.

U

Ass.

U

Ass.

U

Ass.

U

Ass.

U

Ass.

U

Ass.

U

Ass.

U

Ass.

U

Ass.

U

Ass.

U

Ass.

U

Ass.

U

Ass.

U

Ass.

U

Ass.

U

Ass.

U

Ass.

U

Ass.

U

Ass.

U

Ass.

U

Ass.

U

Ass.

U

Ass.

U

Ass.

U

Ass.

U

Ass.

U

Ass.

U

Ass.

U

Ass.

U

Ass.

U

Ass.

U

Ass.

U

Ass.

U

Ass.

U

Ass.

U

Ass.

U

Ass.

U

Ass.

U

Ass.

U

Ass.

U

Ass.

U

Ass.

U

Ass.

U

Ass.

U

Ass.

U

Ass.

U

Ass.

U

Ass.

U

Ass.

U

Ass.

U

Ass.

U

Ass.

U

Ass.

U

Ass.

U

Ass.

U

Ass.

U

Ass.

U

Ass.

U

Ass.

U

Ass.

U

Ass.

U

Ass.

U

Ass.

U

Ass.

U

Ass.

U

Ass.

U

Ass.

U

Ass.

U

Ass.

U

Ass.

U

Ass.

U

Ass.

U

Ass.

U

Ass.

U

Ass.

U

Ass.

U

Ass.

U

Ass.

U

Ass.

U

Ass.

U

Ass.

U

Ass.

U

Ass.

U

Ass.

U

Ass.

U

Ass.

U

Ass.

U

Ass.

U

Ass.

U

Ass.

U

Ass.

U

Ass.

U

Ass.

U

Ass.

U

Ass.

U

Ass.

U

Ass.

U

Ass.

U

Ass.

U

Ass.

U

Ass.

U

Ass.

U

Ass.

U

Ass.

U

Ass.

U

Ass.

U

Ass.

U

Ass.

U

Ass.

U

Ass.

U

Ass.

U

Ass.

U

Ass.

U

Ass.

U

Ass.

U

Ass.

U

Ass.

U

Ass.

U

Ass.

U

Ass.

U

Ass.

U

Ass.

U

Ass.

U

Ass.

U

Ass.

U

Ass.

U

Ass.

U

Ass.

U

Ass.

U

Ass.

U

Ass.

U

Ass.

U

Ass.

U

Ass.

U

Ass.

U

Ass.

U

Ass.

U

Ass.

U

Ass.

U

Ass.

U

Ass.

U

Ass.

U

Ass.

U

Ass.

U

Ass.

U

Ass.

U

Ass.

U

Ass.

U

Ass.

U

Ass.

U

Ass.

U

Ass.

U

Ass.

U

Ass.

U

Ass.

U

Ass.

U

Ass.

U

Ass.

U

Ass.

U

Ass.

U

Ass.

U

Ass.

U

Ass.

U

Ass.

U

Ass.

U

Ass.

U

Ass.

U

Ass.

U

Ass.

U

Ass.

U

Ass.

U

Ass.

U

Ass.

U

Ass.

U

Ass.

U

Ass.

U

Ass.

U

Ass.

U

Ass.

U

Ass.

U

Ass.

U

Ass.

U

Ass.

U

Ass.

U

Ass.

U

Ass.

U

Ass.

U

Ass.

U

Ass.

U

Ass.

U

Ass.

U

Ass.

U

Ass.

U

Ass.

U

Ass.

U

Ass.

U

Ass.

U

Ass.

U

Ass.

U

Ass.

U

Ass.

U

Ass.

U

Ass.

U

Ass.

U

Ass.

U

Ass.

U

Ass.

U

Ass.

U

Ass.

U

Ass.

U

Ass.

U

Ass.

U

Ass.

U

Ass.

U

Ass.

U

Ass.

U

Ass.

U

Ass.

U

Ass.

U

Ass.

U

Ass.

U

Ass.

U

Ass.

U

Ass.

U

Ass.

U

Ass.

U

Ass.

U

Ass.

U

Ass.

U

Ass.

U

Ass.

U

Ass.

U

Ass.

U

Ass.

U

Ass.

U

Ass.

U

Ass.

U

Ass.

U

Ass.

U

Ass.

U

Ass.

U

Ass.

U

Ass.

U

Ass.

U

Ass.

U

Ass.

U

Ass.

U

Ass.

U

Ass.

U

Ass.

U

Ass.

U

Ass.

U

Ass.

U

Ass.

U

Ass.

U

Ass.

U

Ass.

U

Ass.

U

Ass.

U

Ass.

U

Ass.

U

Ass.

U

Ass.

U

Ass.

U

Ass.

U

Ass.

U

Ass.

U

Ass.

U

Ass.

U

Ass.

U

Ass.

U

Ass.

U

Ass.

U

Ass.

U

Ass.

U

Ass.

U

Ass.

U

Ass.

U

Ass.

U

Ass.

U

Ass.

U

Ass.

U

Ass.

U

Ass.

U

Ass.

U

Ass.

U

Ass.

U

Ass.

U

Ass.

U

Ass.

U

Ass.

U

Ass.

U

Ass.

U

Ass.

U

Ass.

U

Ass.

U

Ass.

U

Ass.

U

Ass.

U

Ass.

U

Ass.

U

Ass.

U

Ass.

U

Ass.

U

Ass.

U

Ass.

U

Ass.

U

Ass.

U

Ass.

U

Ass.

U

Ass.

U

Ass.

U

Ass.

U

Ass.

U

Ass.

U

Ass.

U

Ass.

U

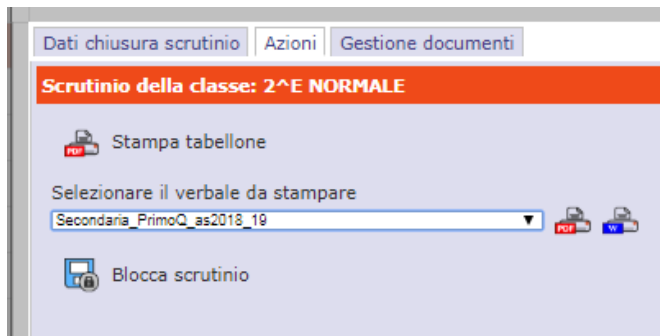
<

**ELENCO
ALUNNI**

Spazio per apporre le firme dei docenti dopo aver stampato il PDF

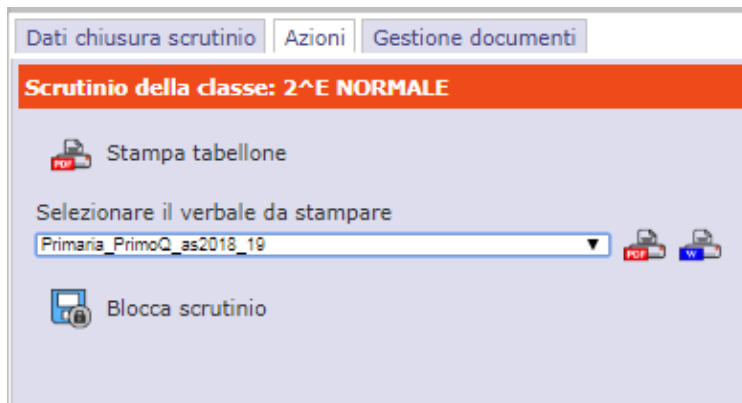
VERBALI

Per il VERBALE degli scrutini della scuola secondaria selezionare



Secondaria_PrimoQ_as18_19

Per il VERBALE degli scrutini della scuola primaria selezionare



Primaria_PrimoQ_as18_19

Apriamo la versione word del verbale

ed apportiamo le modifiche necessarie

Terminate tutte le modifiche cliccare sul tasto **Stampa** e il verbale sarà salvato in PDF all'interno del PC, come già spiegato per il tabellone



ULTIMA OPERAZIONE

Ritorniamo in azioni e clicchiamo **Blocca scrutinio**.
Ora non sarà più consentito al coordinatore di accedere allo scrutinio per la modifica dei voti e dei giudizi.